

**柏市 制限付き一般競争入札**

**事前審査型**  
**事後審査・申請型**

# 電子入札 マニュアル

**【物品・委託】**

**平成27年12月1日 公開版**  
(令和 元 年 9月6日 一部修正)

## このマニュアルについて

このマニュアルは、ちば電子調達システムの電子入札システムにより実施する  
「物品・委託」の制限付き一般競争入札の  
「事前審査型」「事後審査・申請型」の操作方法等について記したものです。

柏市財政部契約課

---

## 履歴

平成27年11月1日 初版  
令和元年9月6日 P1, 2, 41, 42を一部修正

---

## システム全般に関する問い合わせ先

ちば電子調達システム サポートデスク

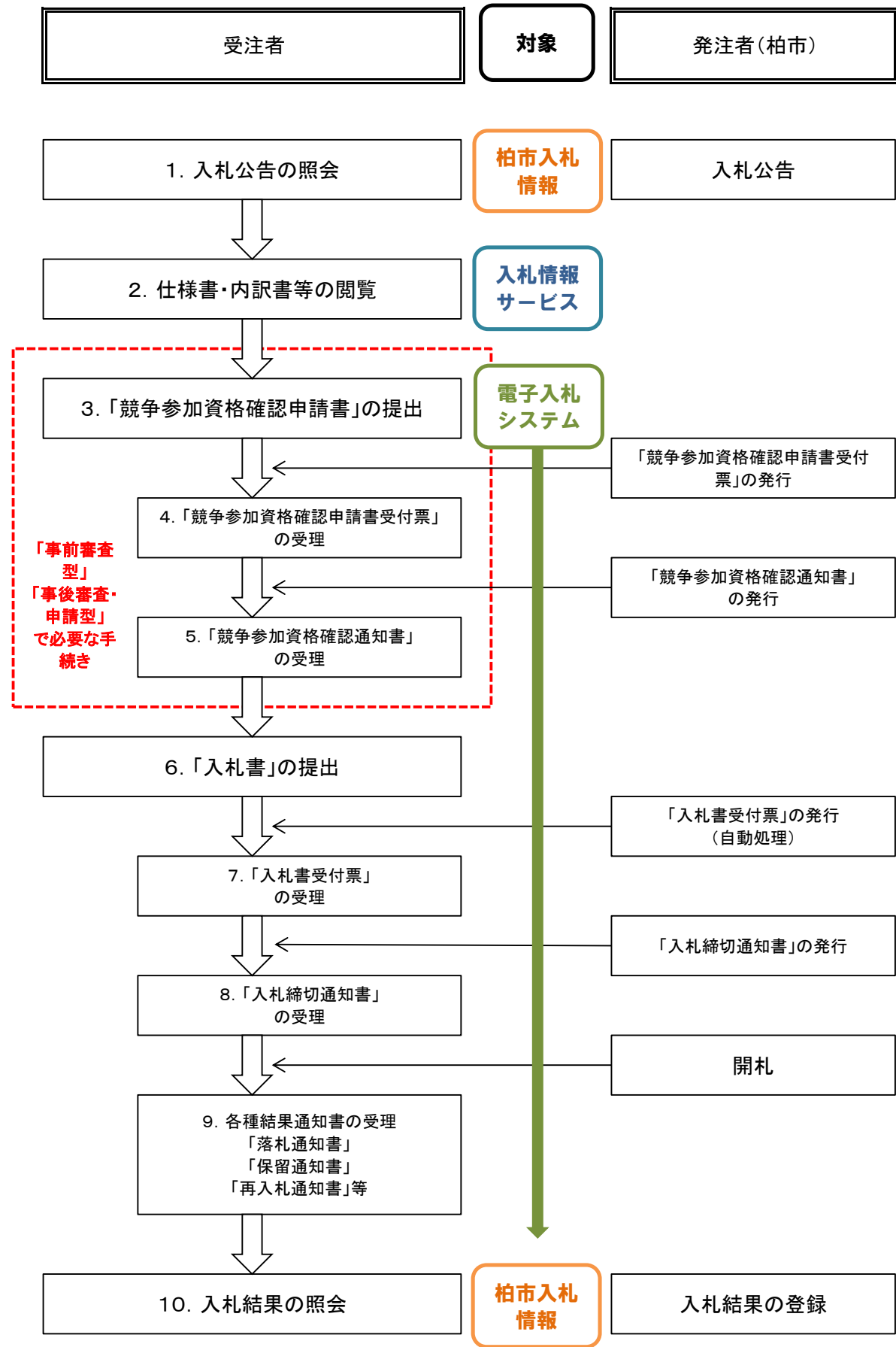
電話 043-441-5551

時間 平日午前9時から午後5時まで(正午から午後1時までを除く)

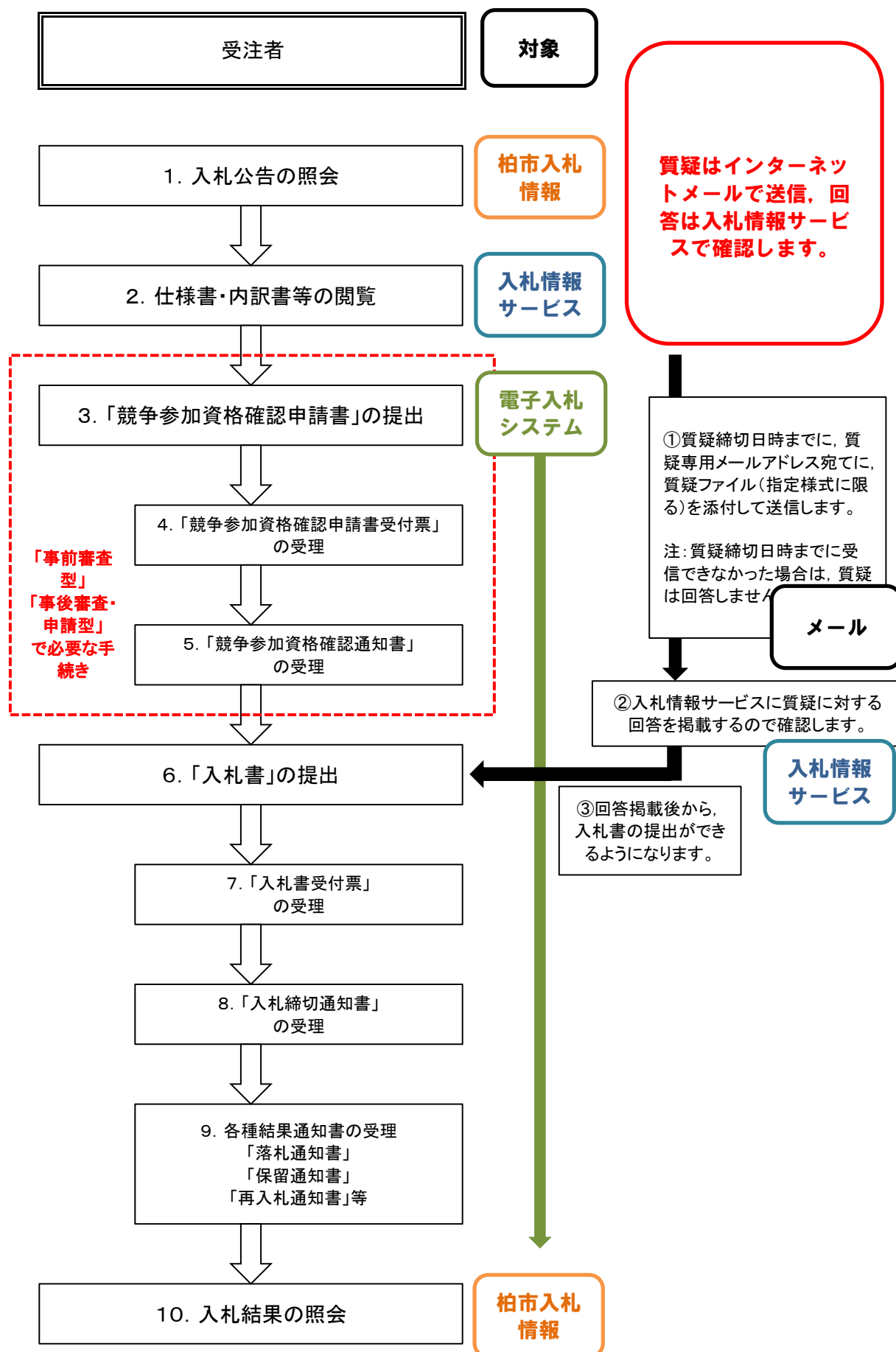
## 目次（物品・委託）

内容	ページ番号
電子入札の流れ	-
電子入札の流れ【質疑について】	-
電子入札の流れ【紙入札参加について】	-
電子入札の流れ【辞退について】	-
1. 入札公告の照会	1
2. 仕様書・内訳書等の閲覧	3
電子入札システムの基本操作	11
3. 「競争参加資格確認申請書」の提出	16
4. 「競争参加資格確認申請書受付票」の受理	23
5. 「競争参加資格確認通知書」の受理	24
6. 「入札書」の提出	26
7. 「入札書受付票」の受理	34
8. 「入札締切通知書」の受理	35
9. 「落札者決定通知書」の受理	37
10. 入札結果の照会	41

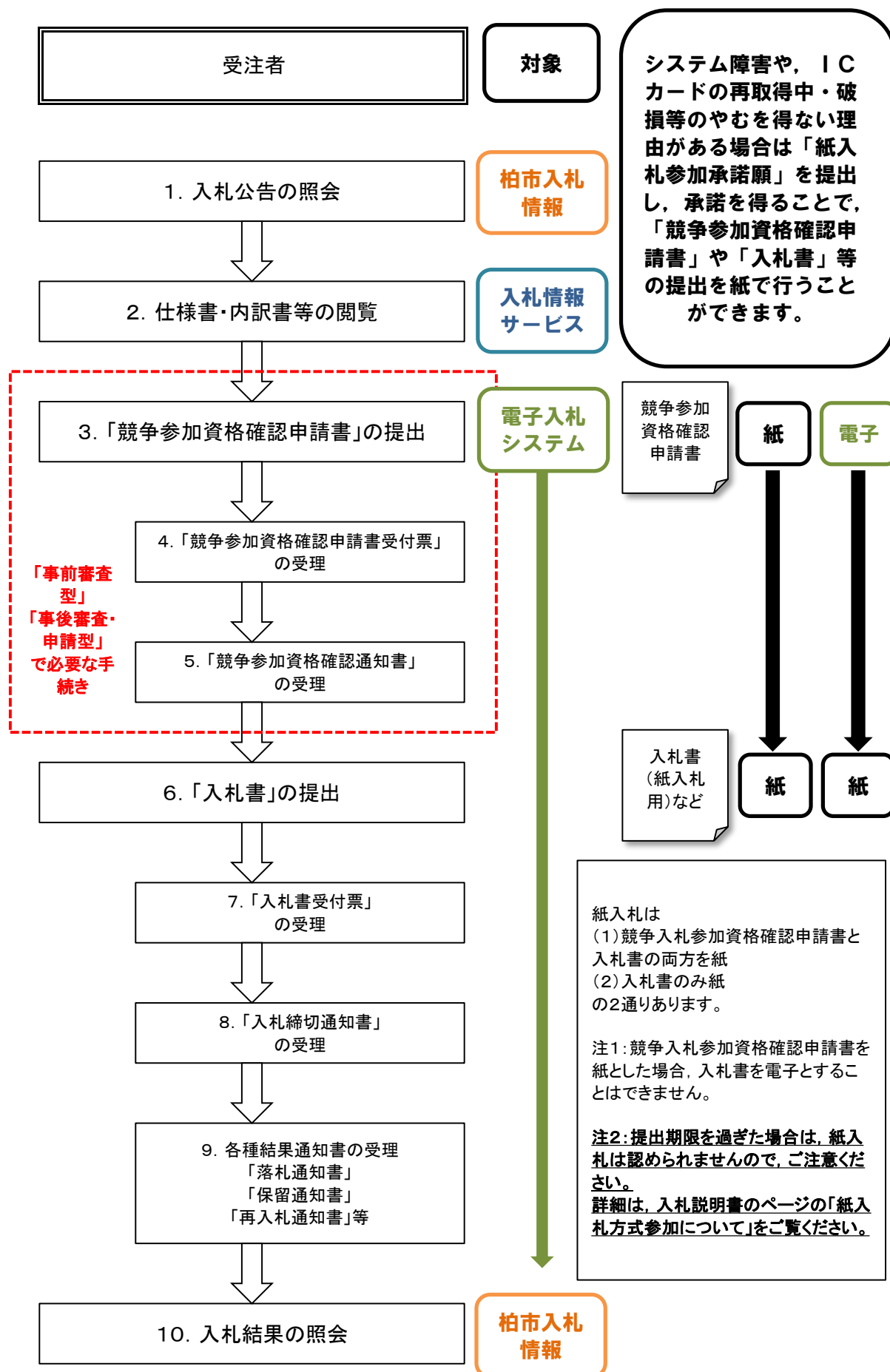
# 電子入札の流れ



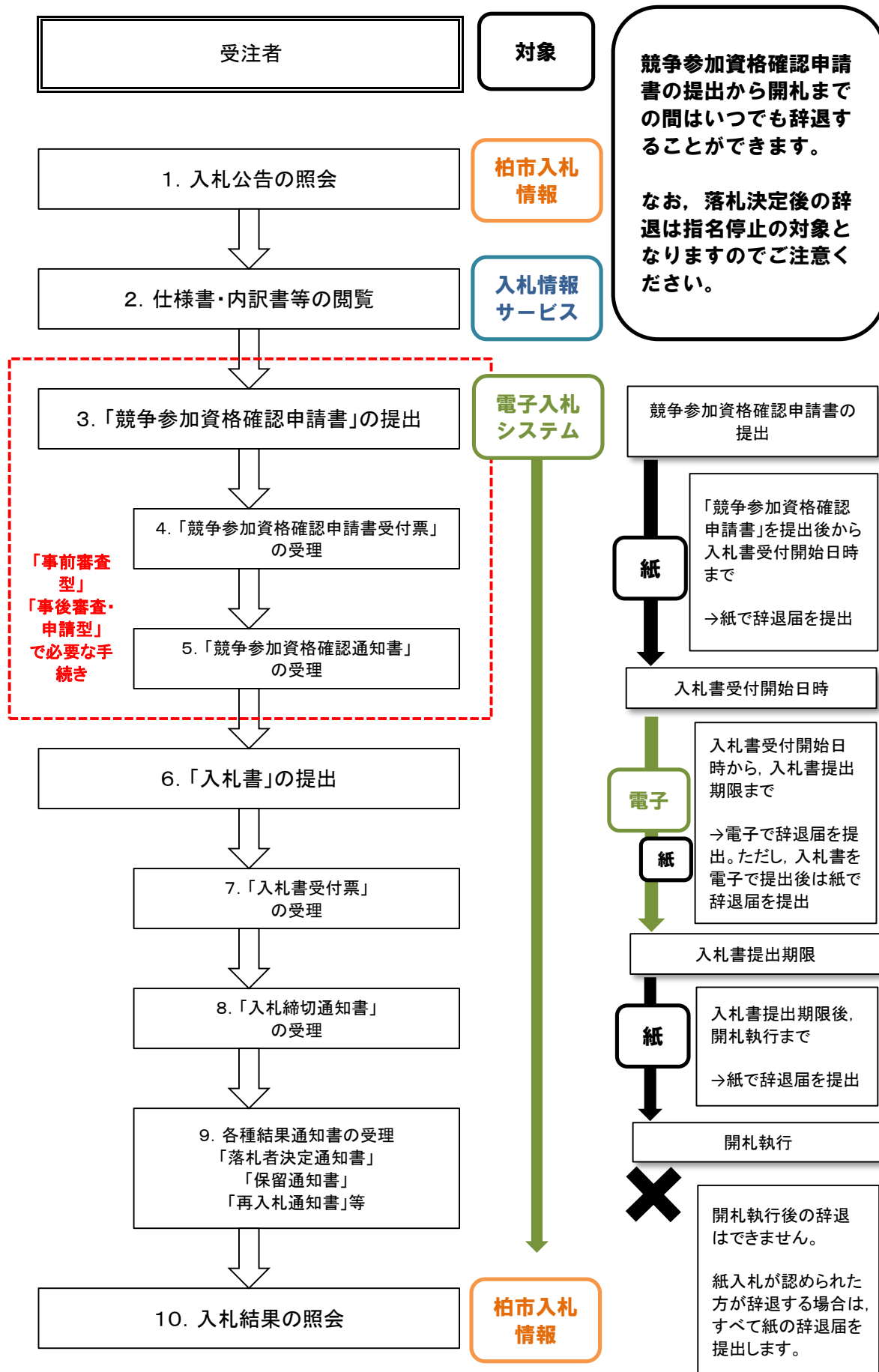
## 電子入札の流れ【質疑について】



## 電子入札の流れ【紙入札参加について】



## 電子入札の流れ【辞退について】



## 1. 入札公告の照会

柏市(契約課)が発注する制限付き一般競争入札の公告は、すべて柏市入札情報に掲載します。

### ワンポイント1-1 柏市入札情報のトップページの開き方

柏市オフィシャルウェブサイトのトップページから ビジネス－入札・契約－柏市入札情報をクリック、または 便利なサービス－電子入札をクリックして開きます。

### ワンポイント1-2 水道部の入札情報

柏市水道部が発注する制限付き一般競争入札(電子入札)の公告案件は、水道部入札情報に掲載します。

(1) 柏市入札情報トップページを開いて、画面の下方へ移動させます。

(2) メニューの【最新入札等情報】をクリックします。



(3) 最新入札等情報の画面が開きます。

工事、測量等、委託、物品ごとに、公告中の案件の一覧が表示されます。(開札日当日まで表示されます)

図1-1 最新入札情報

柏市入札情報

最新入札情報 ※枠内に「××××」がある場合は、件名をクリックし、公告文を参照してください。

表示切替 工事／測量／委託／物品 | 工事 | 測量 | 委託 | 物品

◆工事: 該当件数 10件 (現在1件目、10件目を表示しています)

検索 業種: すべて 表示件数: 10 ↓表示

表示ページ 1 / 1

公告日	入札形態	総合評価	業種	所在地	総合評価値	件名	入札参加申請期限	開札日
令和元年8月14日	電子	2	土木一式工事	本店が柏市内	450点以上800点未満	設置工事	4	8月29日
令和元年8月14日	電子	-	土木一式工事	本店が柏市内	450点以上800点未満	改良工事	-	8月29日
令和元年8月14日	電子	-	土木一式工事	本店が柏市内	450点以上800点未満	設置工事	-	8月29日
令和元年8月14日	電子	-	土木一式工事	本店が柏市内	450点以上800点未満	改良工事	-	8月29日
令和元年8月14日	電子	-	土木一式工事	本店が柏市内	450点以上800点未満	設置工事	-	8月29日
令和元年8月14日	電子	-	土木一式工事	本店が柏市内	450点以上800点未満	改良工事	-	8月29日
令和元年8月14日	電子	-	土木一式工事	本店が柏市内	450点以上800点未満	設置工事	8月13日	8月29日
令和元年8月14日	電子	-	土木一式工事	本店が柏市内	450点以上800点未満	改良工事	8月13日	8月29日
令和元年8月14日	電子	-	土木一式工事	本店が柏市内	450点以上800点未満	設置工事	8月13日	8月29日

入札参加申請期限の欄が空欄の場合は、「事後審査・ダイレクト型」日付がある場合は、「事前審査型」「事後審査・申請型」

- 1 業種ごとの絞り込みや、表示件数を変更できます。設定後、表示ボタンをクリックしてください。
- 2 入札参加条件のうち「業種」「所在地(地域要件)」「総合評価値(工事のみ)」が表示されます。入札参加条件を満たしていない場合は入札に参加できません。
- 3 件名(案件の名称)が表示されます。件名をクリックすると、公告文(PDF形式)が表示され、詳細な入札参加条件等を確認することができます。
- 4 「事前審査型」「事後審査・申請型」においては、「競争参加資格確認申請書」の提出期限も表示されます。

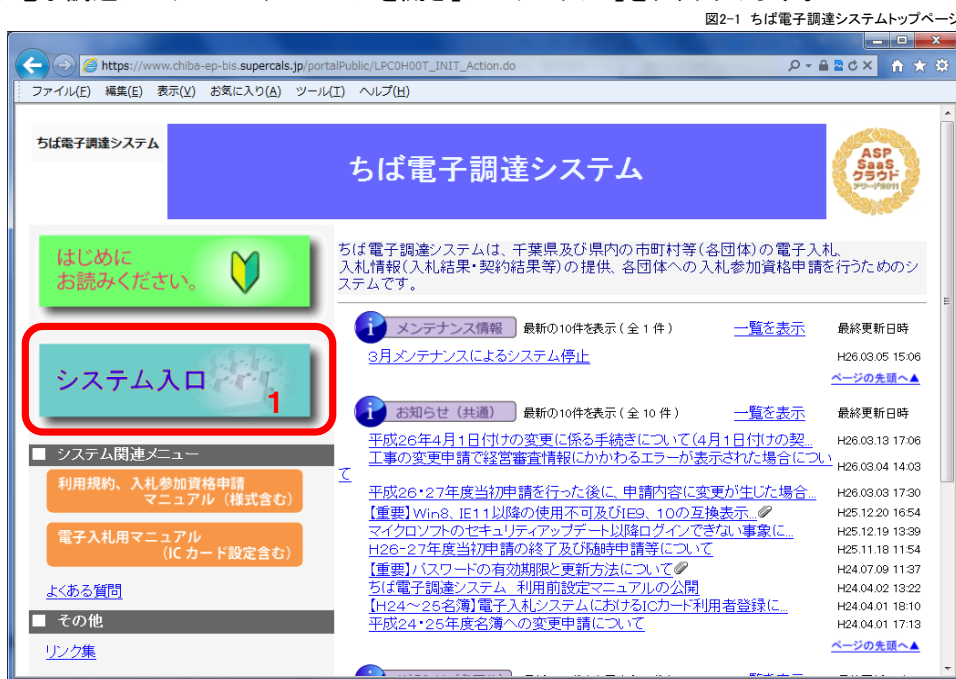
## 2. 仕様書・内訳書等の閲覧

最新入札情報(前ページ参照)で、入札可能な案件を確認できたら、次に仕様書や内訳書を閲覧します。

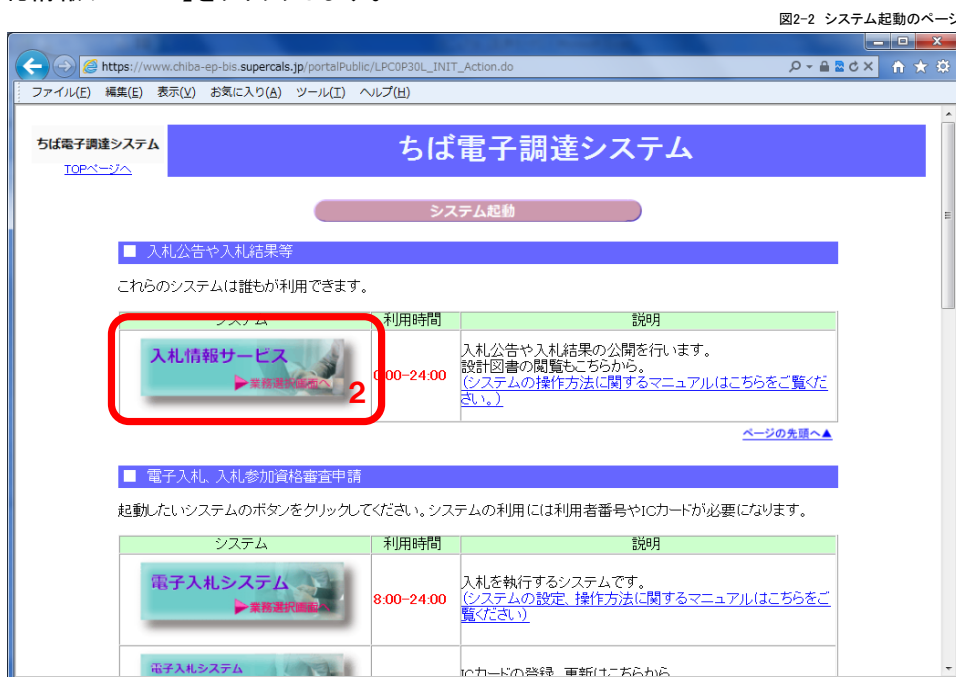
### ワンポイント2-1 仕様書、内訳書等は「入札情報サービス」で閲覧

- ・案件ごとの仕様書(設計図書)、図面や、内訳書、誓約書、質疑書等の様式は、ちば電子調達システムの「入札情報サービス」のページで閲覧します。
- ・仕様書等には、認証をかけているので、閲覧(ダウンロード)するためには、事前に電子入札システムでICカードの利用者登録をしておく必要があります。(「物品・委託」の場合は、入札参加資格申請システムで使用する「利用者番号とパスワード」の入力によっても閲覧することができます)

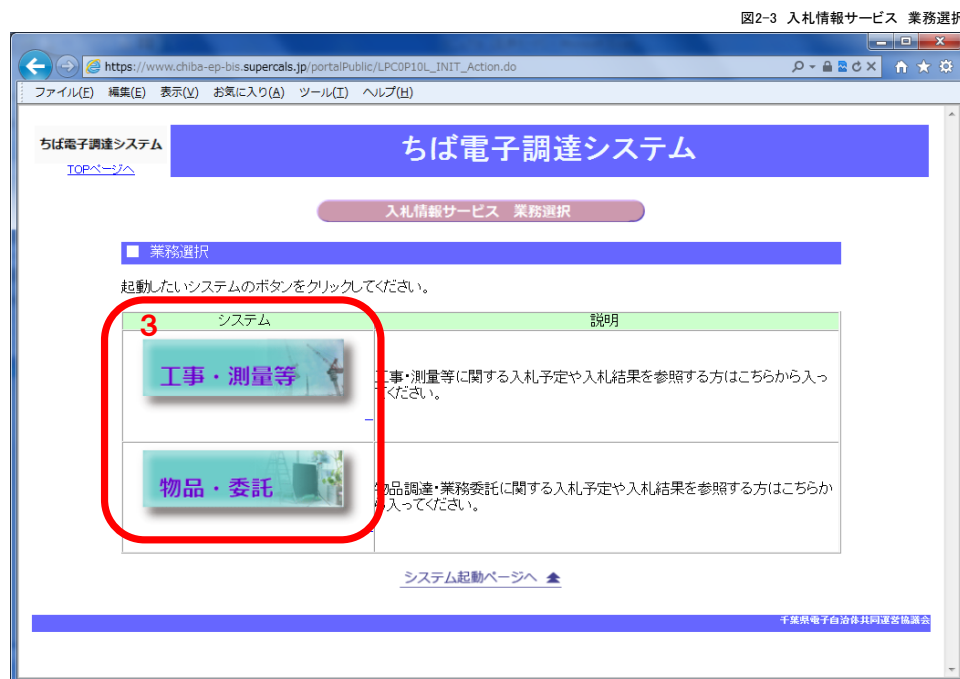
(1) ちば電子調達システムのトップページを開き【システム入口】をクリックします。1



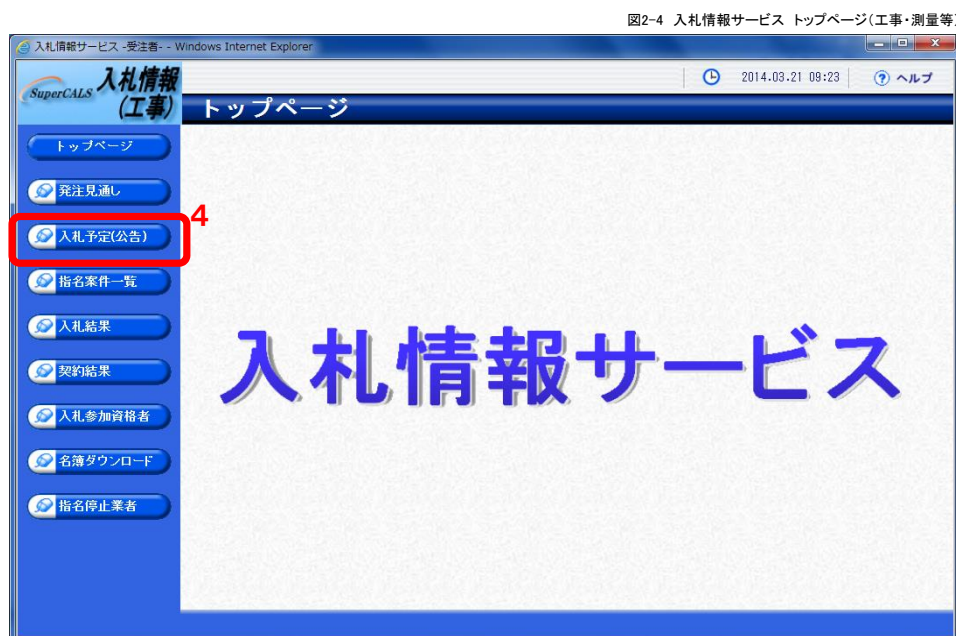
(2) 【入札情報サービス】をクリックします。2



- (3) 入札情報サービスの業務選択のページが開きます。【工事・測量等】または【物品・委託】をクリックします。**3**



- (4) 入札情報サービスのトップページが開きます。【入札予定(公告)】をクリックします。**4**



- (5) 入札予定(公告)の検索ページが開くので、条件を設定して【検索】ボタンをクリックします  
(以降は、各ページごとに上段に「工事・測量等」下段に「物品・委託」の画面例を掲載します。)

5 調達機関は【柏市】を選択します。

6 -

7 【検索】をクリックすると、該当する案件の一覧が表示されます。



### ワンポイント2-2 入札予定(公告)の検索

- ・調達機関を選択せずに検索すると、ちば電子調達システムに参加している全団体の案件が表示されます。(最大700件まで)
- ・年度による絞り込みも可能です。
- ・「工事・測量」(図2-5)と「物品・委託」(図2-6)の検索画面は多少異なりますが、基本的な機能は同じです。
- ・【詳細切替】ボタン8をクリックして詳細な条件を設定し案件を検索することもできます。(次項参照)



(6) 詳細な条件を設定して案件を検索することもできます。

下記は、工事の工種(業種)の絞り込み検索の例です。

図2-7 入札情報サービス 詳細検索のページ(工事・測量等)

下記は、委託の業種(調達種目)の絞り込みの例です。

図2-8 入札情報サービス 詳細検索のページ(物品・委託)

### ワンポイント2-3 入札方式について

入札方式とちば電子調達システム上の表記の関係は次のとおりです。

入札方式	ちば電子調達システム上の表記
「事前審査型」	→ 「一般競争」
「事後審査・申請型」	→ 「事後審査」千葉県
「事後審査・ダイレクト型」	→ 「事後審査」市町村

(7) 検索した条件に合致した案件の一覧が表示されます。

## 9 該当する案件を選択して【表示】ボタンをクリックします

図2-9 入札情報サービス 検索結果(案件一覧表示)のページ(工事・測量等)

入札情報サービス 入札予定(公告)検索

案件検索

年度: 平成23年度 調達機関: 千葉県

発注部署: 県土整備部 所属名: 建設・不動産課

入札方式: ☒ 一般競争 ☐ 事後審査 ☐ 指名競争 ☐ 任意契約 ☐ 事後審査 市町村

入札予定日範囲: から まで

調達区分: 建設工事 地域選択: 地域選択

文字列検索: 建設工事〇〇1 and ※工事名称、工事場所、路線/川等から検索

表示件数: 10 件 表示する 並び順: 入札予定日

検索 詳細切替

条件に合致したものを1件表示しています。

No	入札予定日	案件名	路線/河名	調達	入札方式	予定価格	操作
1	H24-02-26	建設工事〇〇1	〇〇海岸 〇〇地区	工事	一般競争	1,000,000,000	<a href="#">表示</a>

図2-10 入札情報サービス 検索結果(案件一覧表示)のページ(物品・委託)

入札情報サービス 入札予定(公告)検索

案件検索

年度: 平成23年度 調達機関: 千葉県

発注部署: 総務部 管財課

入札方式: ☒ 一般競争 ☐ 事後審査 ☐ 指名競争 ☐ 任意契約 ☐ 事後審査 市町村

入札予定日範囲: から まで

調達区分: 物品の購入 調達種目: 家具・什器

文字列検索: ※案件名から検索

表示件数: 10 件 表示する 並び順: 入札予定日

検索 詳細切替

条件に合致したものを1件表示しています。

No	入札予定日	案件名	調達種目	入札方式	予定価格(税込)	操作
1	H23-02-19	事務用机サイズ大〇〇1	家具・什器	一般競争	事後公開	<a href="#">表示</a>

### ワンポイント2-4 検索結果(案件一覧表示)について

・検索後の案件一覧表示画面は「工事・測量」と「物品・委託」で多少異なりますが、基本的な機能は同じです。

(8) 案件の詳細が表示されるので、添付ファイル(仕様書等)をダウンロードします。

- 10 詳細画面の下方の説明文書等にある【ダウンロード】ボタンをクリックして、仕様書等をダウンロードして、パソコンに保存してください。

図2-11 入札情報サービス 案件詳細のページ(工事・測量等)

入札情報サービス - 受注者 - Windows Internet Explorer

http://10.83.234.128/ebidPPiPublish/EjPPi

2012.02.11 14:04

SuperCALS 入札情報 (工事)

入札予定(公告)表示

平成23年度 千葉県 県土整備部 建設・不動産課 入札予定(公告)

入札予定日	平成24-02-26 11:00 AM	開札予定日時	平成24-02-26 12:30 PM
案件名	建設工事〇〇1		
工事/納入場所	千葉県〇〇市		
路線河海名	〇〇海岸 〇〇地区	予定価格	1,000,000,000円
工種又は業種	土木一式工事	調査基準価格	事後公開
		最低制限価格	-
入札方式	一般競争・価格競争 (方法: 電子入札)		
公告日	平成24-02-22		
参加申請書受付日時	平成24-02-23 10:00 AM ~ 平成24-02-23 05:00 PM		
確認通知書発行日時	平成24-02-24 10:00 AM ~ 平成24-02-24 05:00 PM		
入札書受付予定日時	平成24-02-26 10:00 AM ~ 平成24-02-26 11:00 AM		
工期	300日間		
開覧場所	電子開覧		
開覧日時	~		
現場説明会場所	3F 入札室		
現場説明会日時	平成24-02-25 01:00 PM		

説明文書等

No	文書名	認証	格納ファイル名/外部リンクURL
1	公告・公開	なし	34100423000026-01.xls
3	仕様書等	なし	34100423000026-03.xls

10

図2-12 入札情報サービス 案件詳細のページ(物品・委託の例)

入札情報サービス - 受注者 - Windows Internet Explorer

http://10.83.234.128/ebidPPiPublish/EjPPi

2011.02.10 10:08

SuperCALS 入札情報 (物品)

入札予定(公告)表示

平成23年度 千葉県 総務部 管財課

案件名	事務用机サイズ大〇〇1		
入札方式	一般競争・最低価格 (方法: 電子入札)		
単価契約案件	非該当		
公告日	平成23-02-16	単価入札	非該当

案件詳細

WT〇案件	該当
調達区分	物品の購入
調達種目	家具・什器
予定価格	事後公開
基準価格	非公開
参加申請書受付締切日時	平成23-02-18 10:00 AM
入札書受付予定日時	平成23-02-19 10:00 AM ~ 平成23-02-19 05:00 PM
開札予定日時	平成23-02-20 10:00 AM
開札場所	3F 入札室
履行期限	平成23-03-10 ~ 平成23-11-20
履行場所	管財課
公開期間	平成23-02-09 12:00 AM ~ 平成23-02-20 10:00 AM

説明文書等

No	文書名	認証有無	格納ファイル名/外部リンクURL
1	公告・公開	なし	1000423001064-01.xls
3	仕様書等	なし	1000423001064-03.xls

10

#### ワンポイント2-5 添付ファイルの圧縮と解凍

・仕様書等に添付するファイルは、仕様書や内訳書、誓約書等の複数のファイルをまとめて、ZIP形式で圧縮していますので、ダウンロード後、解凍してください。



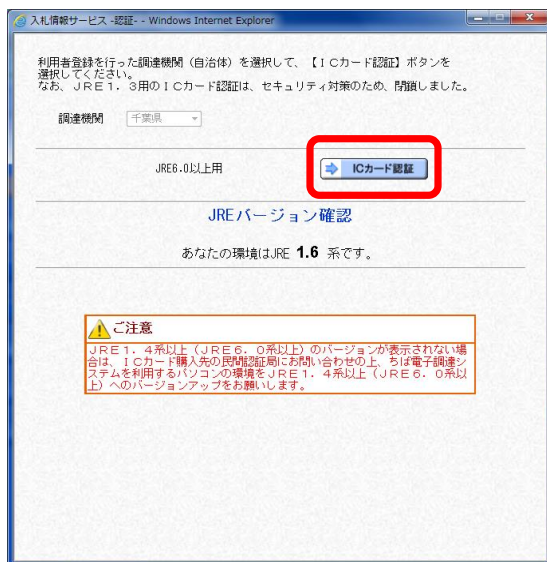
認証が必要な添付ファイルのダウンロード方法(重要)

仕様書等のファイル(ZIP形式の圧縮ファイル)は、認証をかけています。  
(前項の画面内の認証有無の欄が「あり」となっています)

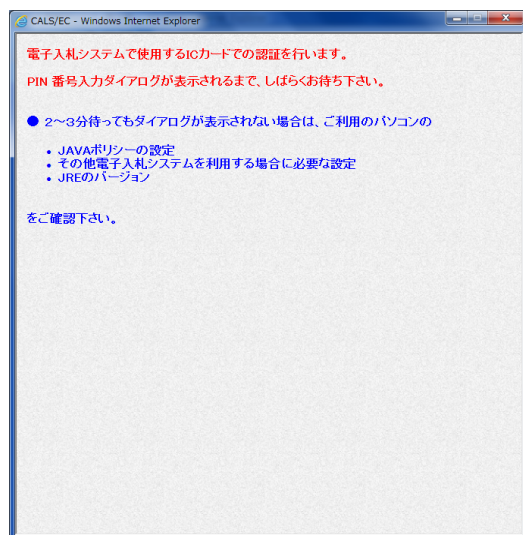
認証ありの添付ファイルのダウンロードは、以下の方法により行ってください。

工事・測量等の場合

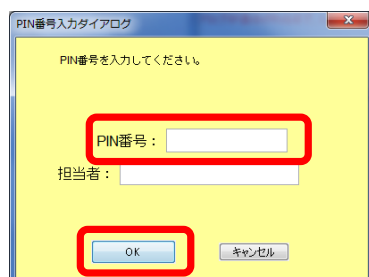
- (1)【ダウンロード】ボタンをクリックすると、ICカード認証の画面が開きます。  
電子入札システムに登録したICカードをセットし、【ICカード認証】ボタンをクリックしてください。



- (2) 以下の画面が開き、しばらくすると、



- (3) PIN番号を入力する画面が開くので、セットしたICカードのPIN番号を入力し、【OK】をクリックしてください。





## 物品・委託の場合

(1)【ダウンロード】ボタンをクリックすると、ICカード認証／IDパスワード認証の画面が開きます。

→ICカード認証による場合

前項の「工事・測量等」の操作手順を参照してください。

→IDパスワード認証の場合

以下の説明を参照してください。

(2)【IDパスワード認証】ボタンをクリックします。

(3) 利用者番号とパスワードを入力する画面が開くので、入力し、【OK】をクリックしてください。

#### ワンポイント2-6 添付ファイルの認証について（重要）

- ・柏市では、原則として仕様書等のファイルは「認証あり」としているので、仕様書等のファイルをダウンロードする場合は、上記の手順により行ってください。
- ・「工事・測量等」はICカード認証のみとなりますが、「物品・委託」、ICカード認証のほか、IDパスワード認証でもダウンロードすることができます。

## 電子入札システムの基本操作(物品・委託)

「物品・委託」の電子入札システムにおける検索・一覧画面の操作方法について説明します。

注:「工事・測量等」とは、画面構成や検索方法が異なります。

### ワンポイント1 ちば電子調達システムの電子入札システム

- ・平成25年度までの電子入札では、柏市独自の「柏市電子入札システム」を使用しましたが、平成26年度以降は、ちば電子調達システムの電子入札システムを使用します。
- ・「柏市電子入札システム」で使用していたICカードはそのまま使用できます。

(1) ちば電子調達システムのトップページを開き【システム入口】をクリックします。1

図1 ちば電子調達システムトップページ



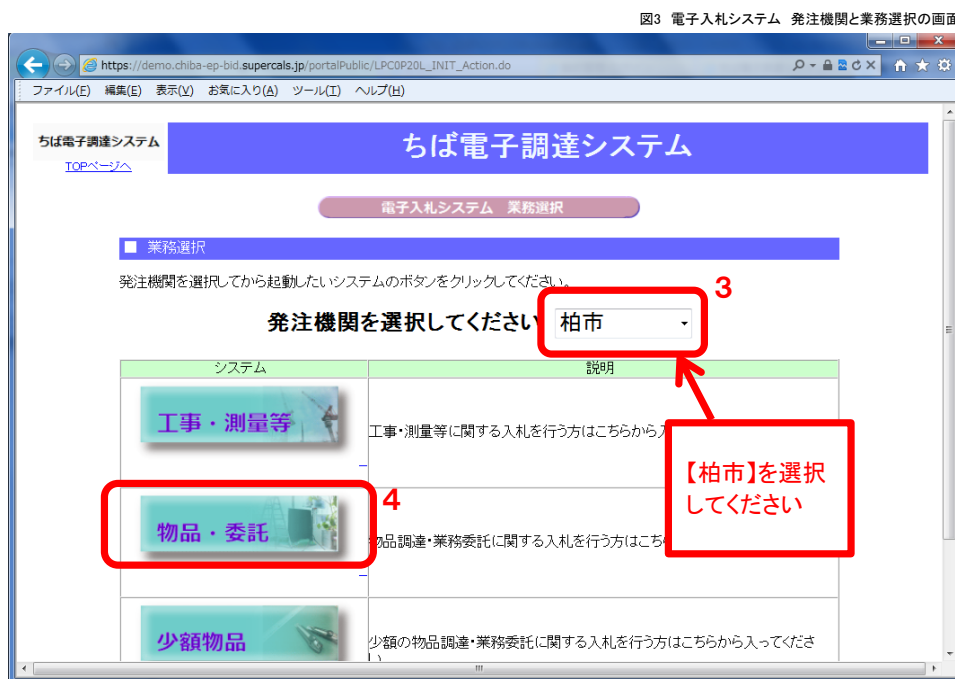
(2) 【電子入札システム】をクリックします。2

図2 システム起動のページ



(3) 発注機関と業務選択のページが開きます。

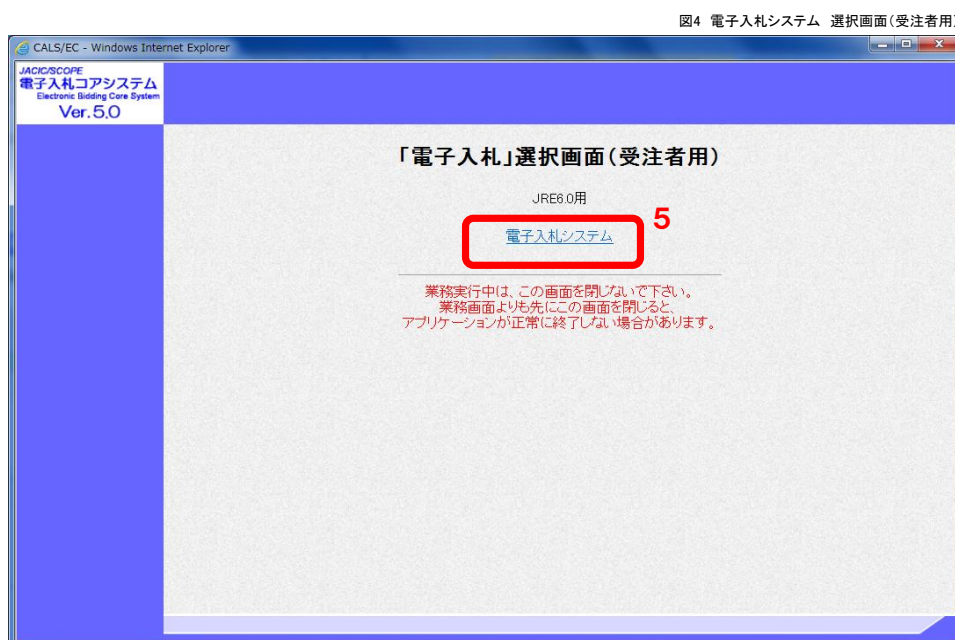
発注機関の初期状態は【千葉県】となっているので、【柏市】を選択します。**3**  
 【柏市】を選択後、【物品・委託】をクリックしてください。**4**



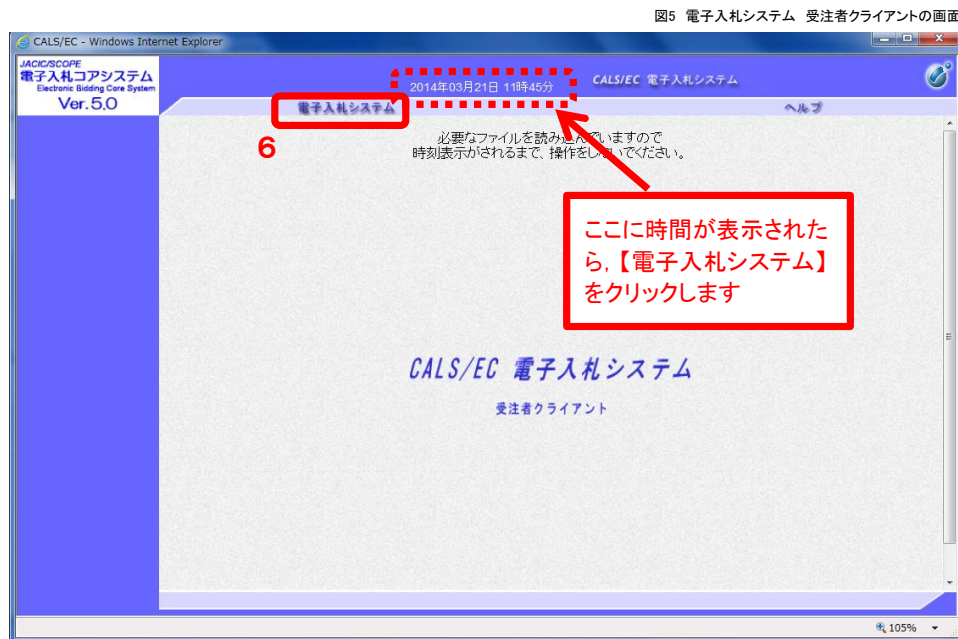
#### ワンポイント2 発注機関の選択

- ・電子入札システムは、ちば電子調達システムに参加している団体で共通で利用しているので、**上記画面で必ず【柏市】を選択する必要があります。**
- ・【柏市】を選択せずにそのまま続けると、①初期に選択されている【千葉県】の案件が検索されてしまったり、②(選択した団体へのICカード登録がない場合は)電子入札システムにログインすることができないこととなりますのでご注意ください。

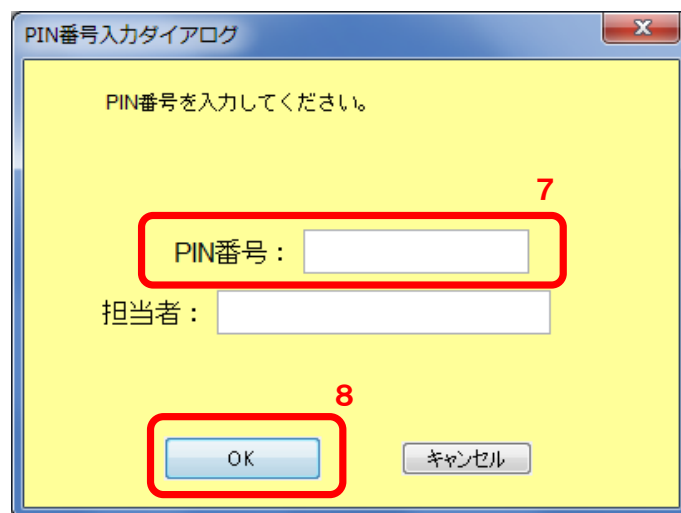
(4) 「電子入札」選択画面のページが開きます。【電子入札システム】をクリックします。**5**



- (5) 電子入札システムの受注者クライアントのページが開きます。  
画面上部に時間が表示されたら、【電子入札システム】をクリックしてください。**6**



- (6) PIN番号を入力する画面が開くので、セットしたICカードのPIN番号を入力して**7**，【OK】をクリックします。**8**



PIN番号を入力してOKをクリックすると、電子入札システムの初期ページが開きます(次項参照)

### ワンポイント3 PIN番号

- ・PIN番号とは、ICカードの発行時に認証会社から指定された番号のことです。
- ・PIN番号を連続して間違えると、ICカードが使用できなくなることがあります。万が一使用できなくなった場合は、認証会社にお問い合わせください。

## (7) 画面の説明

## 調達案件一覧

- ・電子入札システムを起動したときに最初に表示されるページです。
- ・画面の左側のメニュー【簡易案件検索】をクリックしても開くことができます。**1**

図6 電子入札システム 物品・委託 調達案件一覧

このページの上半分は、案件を検索する際の条件を設定する部分です。

## 条件設定の主なポイント

- 2 部局を選択します。  
柏市(契約課)が発注する案件は【財政部】を、  
水道部が発注する案件は【水道部】を選択してください。
- 3 【案件番号】で【降順】を選択すると、案件が新しい順に並んで表示されます。  
公告中の案件のみを表示させたい場合など、新しい案件を優先して表示させたい場合は  
【降順】を選択してください。  
(初期設定は【降順】になっています)

検索をクリックすると**4**、条件に合致した案件がページの下半分に表示されます。



## 調達案件一覧（検索後）

・検索された案件が表示された画面です。（上半分が条件設定画面，下半分が案件一覧画面）

図7 電子入札システム 工事・測量等 調達案件一覧(検索後)

- 2 案件の進捗状況が表示されます。
- 3 「競争参加資格確認申請書」を提出します。
- 4 「入札書」や「辞退届」を提出します。
- 5 受付票や通知書を受理(確認)します。

例  
 入札書受付票  
 入札締切通知書  
 保留通知書  
 落札通知書  
 再入札通知書

## ワンポイント4 条件設定と案件一覧画面

・工事・測量等と異なり、物品・委託の電子入札システムには案件検索のための条件設定画面や案件一覧画面が1つしかありません。

## 3. 「競争参加資格確認申請書」の提出

「事前審査型」または「事後審査・申請型」の入札に参加するためには、期限までに電子入札システムで「競争参加資格確認申請書」の提出が必要となります。

## ワンポイント3-1 「競争参加資格確認申請書」

- ・「事前審査型」または「事後審査・申請型」の制限付き一般競争入札では、**入札書の提出前に「競争参加資格確認申請書」の提出（電子上での提出）が必要となります。**
- ・「競争参加資格確認申請書」の提出期限は決まっていますので（公告文等に記載）、入札参加を希望する場合は、期限内に提出してください。

(1) 「調達案件一覧」画面を開きます。

入札参加を希望する案件を選んで、【提出】ボタンをクリックしてください。1

図3-1 電子入札システム 物品・委託 調達案件一覧（提出前）

The screenshot shows the '調達案件一覧' (Procurement Case List) screen. The interface includes a sidebar with '調達案件一覧' and '登録者情報'. The main area displays a table of procurement cases. The first case is selected, and the '提出' (Submit) button is highlighted with a red box and the number '1' below it. The table has columns: No., WTO, 調達案件名, 進捗状況, 参加申請書/技術資料, 入札書/見積書, 通知書, and 状況確認. The '参加申請書/技術資料' column for the first case shows '案件登録済み' and '提出'.

## ワンポイント3-2 「競争参加資格確認申請書」の提出ボタン

- ・「競争参加資格確認申請書」の提出が可能になったら【提出】ボタンが表示されます。
- ・受付前の場合は、【受付前】ボタンが表示されます。
- ・提出済の場合は、【提出済】ボタンが表示されます。

- (2)「競争参加資格確認申請書」画面が表示されます  
入札参加を希望する案件が表示されているか、確認してください。2

図3-2 電子入札システム 物品・委託 競争参加資格確認申請書提出

競争参加資格確認申請書提出

千歳  
知事  
担当官 次郎 様

企業ID: 120000011702600  
企業名称: 物品〇〇1テスト業者(株)  
代表者氏名: 物品〇〇1テスト業者代表者

下記の調達案件に関わる競争参加資格について確認されたく、書類を添えて申請します。

調達案件番号: 120000001010110002010000003  
調達案件名称: 事務用机サイズ〇〇1  
入札方式: 一般競争入札・最低価格  
発行機材: [ ] (参照)

添付資料追加 削除

<連絡先>

連絡先氏名: 物品〇〇1テスト業者代表者  
連絡先電話番号: 099-999-9999  
連絡先FAX番号: 099-999-9999  
連絡先メールアドレス: mail@example.com

提出内容確認 戻る

- 3 連絡先の電話番号やメールアドレス等に変更があれば修正します。

### ワンポイント3-3 電子入札システムの連絡先

- ・初期表示される連絡先は、ICカード登録時に登録した連絡先です。
- ・「競争参加資格確認申請書」や「入札書」の提出画面において、この連絡先を変更することができます。
- ・電子入札システムにおいて「競争参加資格確認通知書」等を発行したときに、合わせてインターネットメールでもお知らせメールが送信されますが、その送信先メールアドレスが、ここで設定するメールアドレスとなりますので、間違いがないように確認・入力してください。

### ワンポイント3-4 入札参加資格の警告表示

- ・入札参加資格者名簿の内容が案件の参加要件を満たしていない場合、「競争参加資格確認申請書画面」の上部に**その旨の警告が表示**されます。警告が表示されても提出はできますが、今一度、公告

図3-2-1 電子入札システム 物品・委託 競争参加資格確認申請書提出(警告表示)

競争参加資格確認申請書提出(警告表示)

貴社は本案件の参加要件を満たしていません。入札公告を確認してください。  
本公告に違反する場合は、受注者に代わって警告いたします。  
※このまま提出することも可能です。

【満たしていない要件】

名称指定: 平成22～27年度  
業種要件: 物品名簿に下記の品目のいずれかで登録されていること。  
1. 印刷・製本/軽オフセット印刷  
2. 薬品/治療用医薬品  
3. 薬用/バス

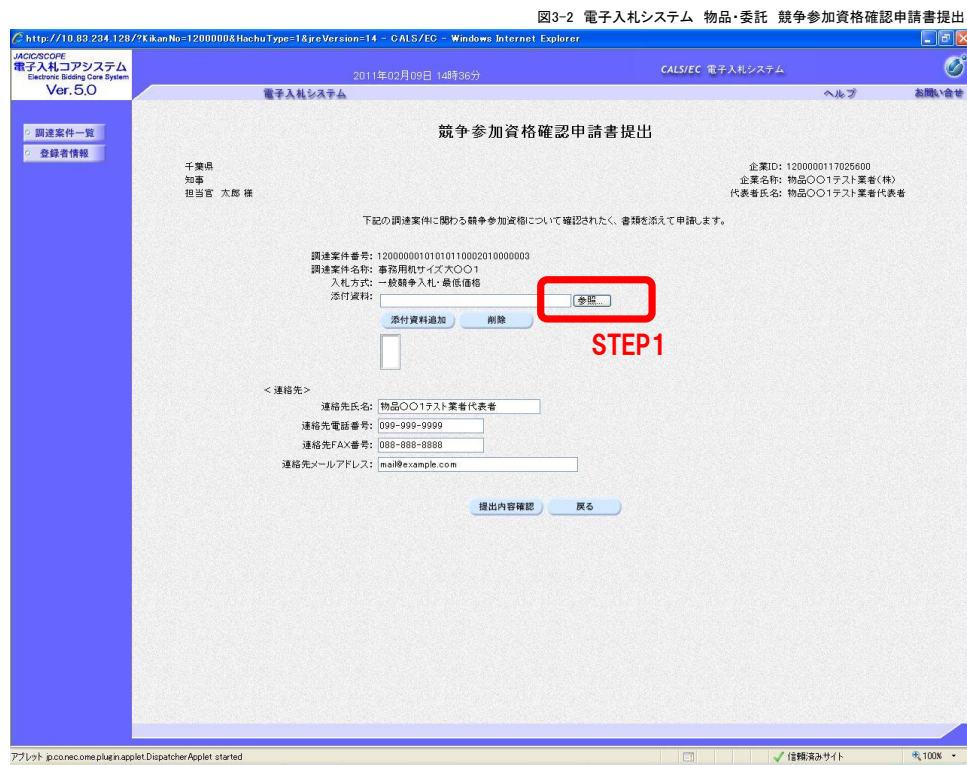
登録要件: A, E

競争参加資格確認申請書提出



(3) 添付ファイルを添付します。

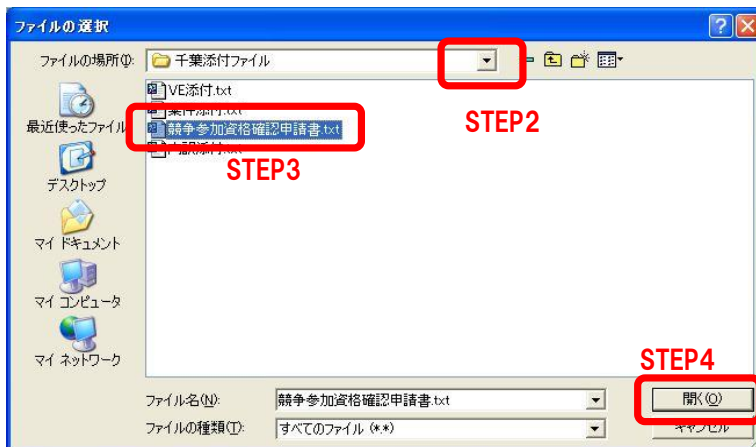
「競争参加資格確認申請書」に添付するファイルはあらかじめ様式等をダウンロードしたうえで、必要事項を入力して保存しておきます。



**STEP1** 【参照】をクリックします。

以下の手順では、Eドライブの「千葉添付ファイル」フォルダに「競争参加資格確認申請書.txt」という名前で保存しているファイルを添付する例で説明します。

「ファイルの選択」ダイアログボックスが開きます。



**STEP2** 「ファイルの場所」の▼ボタンをクリックして、Eドライブを選択します

**STEP3** 「ちば添付ファイル」というフォルダをダブルクリックしてフォルダ内を表示させた後、「競争参加資格確認申請書.txt」ファイルをクリックして選択します。

**STEP4** 【開く】をクリックします。

「競争参加資格確認申請書」の画面に戻ります。



**STEP5** 【参照】ボタンの左側に、選択したファイルの保存場所が表示されていることを確認します。

**STEP6** 【添付資料追加】ボタンをクリックします。

#### ワンポイント3-5 添付ファイルの確認

・**STEP5**で、【参照】ボタンの左側の小さな枠の中にファイルの保存場所が全て表示されていない場合は、その枠の中をカーソルで右になぞることで、隠れている内容も確認することができます。

- STEP7** 添付資料に、添付したファイルが表示されていることを確認します  
複数のファイルを添付する場合は、**STEP1**から**STEP6**を繰り返します。  
添付したファイルに誤りがある場合は、添付済のファイルを選択して、【削除】ボタンをクリックします。
- STEP8** 全てのファイルを添付し、問題がなければ、【提出内容確認】ボタンをクリックします。

#### ワンポイント3-6 添付ファイルの確認について その2

・平成25年度までの「柏市電子入札システム」では、入札書等の提出画面において、添付したファイルを「表示」させる機能がありましたが、平成26年度からのちば電子調達システムの電子入札システムではこの表示させる機能がありません。間違ったファイルを添付しないよう、十分な確認をお願いします。

#### ワンポイント3-7 添付ファイルの数について

・「競争参加資格確認申請書」に添付できるファイルの数は10個までです。  
・また、ファイル容量は10ファイル合計で3MB(メガバイト)までです。3MBを超える場合は、ファクシミリ等で提出してください。(詳細は柏市入札情報の入札説明書のページで確認してください)

#### ワンポイント3-8 添付ファイルの種類

・「競争参加資格確認申請書」に添付するファイルは次のとおりです。

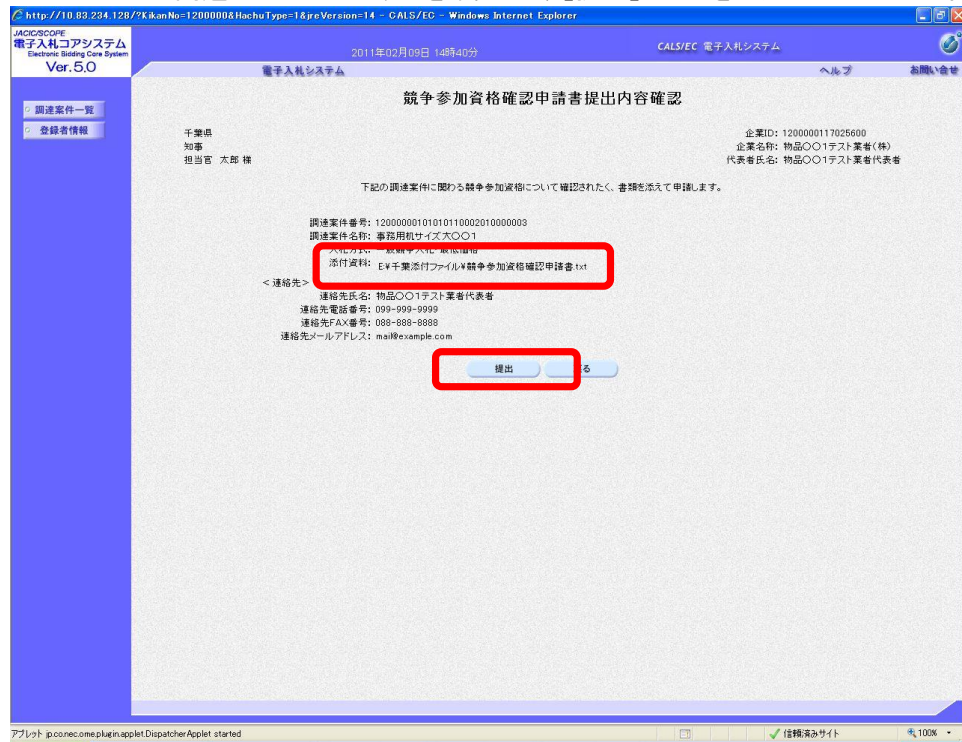
- (1) 調査票.xls
- (2) 誓約書.pdf
- (3) 履行の実績を証する書類(契約書の写し等)
- (4) 許認可証、技術者証の写し

※(1)と(2)の様式は、入札情報サービスに掲載した案件ごとの仕様書等一式フォルダ内にあるものを使用してください。

※(3)と(4)は必要に応じて添付してください。

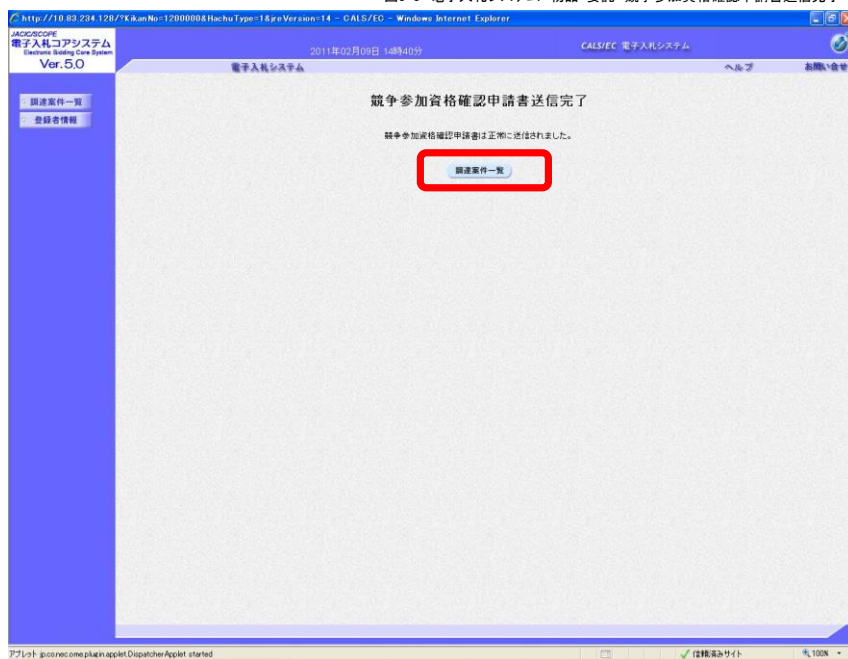
(4) 「競争参加資格確認申請書」を提出します。

添付したファイルに間違いがないかどうかを確認して、【提出】ボタンをクリックしてください。



(5) 「競争参加資格確認申請書」を提出すると、「送信完了」画面が表示されます。  
【調達案件一覧】ボタンをクリックしてください。

図3-3 電子入札システム 物品・委託 競争参加資格確認申請書送信完了





- (6) 「調達案件一覧」画面が表示されます。  
 「競争参加資格確認申請書」の提出が完了すると、参加申請書欄に【提出済】ボタンが現れます。

図3-4 電子入札システム 物品・委託 調達案件一覧(提出後)

調達案件一覧

調達案件検索

調達案件番号:  入札方式:  調達区分:  入札執行部署:  入札受領期限:  開札日時:  表示件数:  案件表示順序:  案件番号:

調達案件名称:  案件状況:  調達種目:

検索

No	WTO	調達案件名称	進捗状況	参加申請書/技術資料	入札書/見積書	通知書	状況確認
1	○	事務用机サイズ木〇〇1	参加申請書/技術資料受付済	提出済			

## 4. 「競争参加資格確認申請書受付票」の受理

「競争参加資格確認申請書」を提出すると、柏市から「競争参加資格確認申請書受付票」が発行されます。

- (1) 「調達案件一覧」画面を開きます。  
「競争参加資格確認申請書」を提出した案件を表示させます。

通知書にある【表示】ボタンをクリックします。

図4-1 電子入札システム 物品・委託 調達案件一覧(受付票確認)

The screenshot shows the '調達案件一覧' (Procurement Case List) screen. The search form includes fields for '調達案件番号' (Procurement Case Number), '入札方式' (Bidding Method), '調達区分' (Procurement Division), '入札執行部署' (Bidding Execution Department), '入札受付期限' (Bidding Acceptance Deadline), '開札日時' (Opening Date/Time), and '表示件数' (Number of Items to Display). The table below has columns: No, WTO, 調達案件名称 (Procurement Case Name), 進捗状況 (Progress Status), 参加申請書/技術資料 (Application/Technical Documents), 入札書/見積書 (Bid/Estimate), 通知 (Notification), and 状況確認 (Status Confirmation). A red box highlights the '表示' (Display) button in the '通知' column for the first case.

- (2) 「通知書一覧」が表示されます。【競争参加資格確認申請書受付票】をクリックすると表示されます。

図4-2 電子入札システム 物品・委託 通知書一覧(参照前)

The screenshot shows the '通知書一覧' (Notification List) screen. The table has columns: 通知書名 (Notification Name), 通知書発行日時 (Notification Issuance Date/Time), and 通知書確認 (Notification Confirmation). A red box highlights the '競争参加資格確認申請書受付票' (Competition Participation Qualification Confirmation Application Receipt) notification. Another red box highlights the '未参照' (Not Referenced) status. A red arrow points from a text box to the '未参照' status.

受付票を確認すると、【参照済】に変わります。

## ワンポイント4-1 「到着のお知らせ」メール

・柏市から「競争参加資格確認申請書受付票」を発行した際には、「競争参加資格確認申請書受付票到着のお知らせ」メールを送信します。

## 5. 「競争参加資格確認通知書」の受理

「競争参加資格確認申請書」を提出すると、柏市から「競争参加資格確認通知書」が発行されます。

- (1) 「調達案件一覧」画面を開きます。  
「競争参加資格確認申請書」を提出した案件を表示させます。

通知書にある【表示】ボタンをクリックします。

図5-1 電子入札システム 物品・委託 調達案件一覧(通知書確認)

- (2) 「通知書一覧」が表示されます。【競争参加資格確認通知書】をクリックすると表示されます。

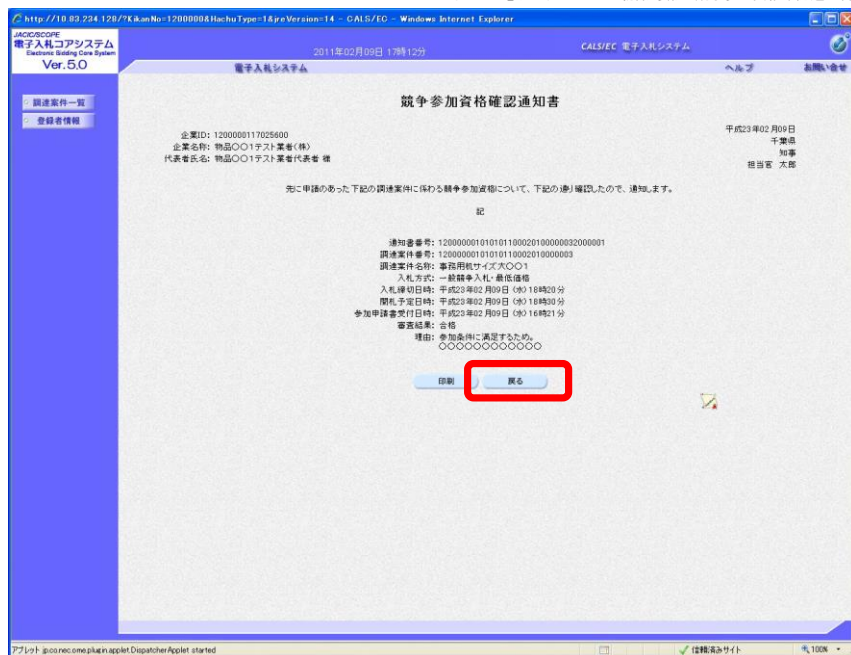
図5-2 電子入札システム 物品・委託 通知書一覧(参照前)

## ワンポイント5-1 「到着のお知らせ」メール

・柏市から「競争参加資格確認通知書」を発行した際には、「競争参加資格確認通知書到着のお知らせ」メールを送信します。

- (3)「競争参加確認通知書」が表示されます。必要に応じて【印刷】することもできます。  
【戻る】ボタンをクリックします。

図5-3 電子入札システム 物品・委託 競争参加資格確認通知書



#### ワンポイント5-2 「競争参加資格確認通知書」

- ・「事後審査型」の場合 → 柏市で事前審査を行なった上で、参加資格の有無を通知します。
- ・「事後審査・申請型」の場合 →、確認通知書には、一律で参加資格が「有」と表示されますが、入札参加資格があることを柏市が確認したものではありません。入札参加資格の審査は開札執行後に行い、資格がないと判断された場合は「無効」となります。

- (4)「通知書一覧」が表示されます。通知書確認が「参照済」になっています。

図5-4 電子入札システム 物品・委託 通知書一覧(参照後)





## 6. 「入札書」の提出

入札書提出期間内に、入札書と「内訳書.xls」を提出します。

### ワンポイント6-1 「入札書」の提出条件

- ・入札書は、電子入札システムで「競争参加資格確認申請書」を送信し、「競争参加資格確認通知書」を受理した場合のみ、入札書提出期間内に限り、提出できます。(提出ボタンが表示されます)
- ・紙により「競争参加資格確認申請書」を提出した場合は、電子入札システムで入札書を提出できません。紙により入札書を提出してください。

(1) 「調達案件一覧」画面を開きます。

入札参加を希望する案件を選んで、【提出】ボタンをクリックしてください。1

図6-1 電子入札システム 物品・委託 調達案件一覧(入札書提出前)

図6-1は、電子入札システム「CALS/EC」の「調達案件一覧」画面のスクリーンショットです。画面の上部には「2014年09月27日 08時18分」という時刻と「CALS/EC 電子入札システム」のロゴがあります。左側には「調達案件一覧」のメニューがあります。中央には「調達案件検索」の条件設定欄があり、検索ボタンが配置されています。下部には案件一覧のテーブルが表示されており、1件の案件「テスト330 委託」がリストアップされています。この案件の「入札書/見積書」列には「提出」というボタンが表示されており、このボタンが赤い枠で囲まれています。また、画面右下には「表示案件 1-1 全案件数 1」という情報が表示されています。

No	WTO	調達案件名称	進捗状況	参加申請書 技術資料	入札書/ 見積書	通知書	状況確認
1		テスト330 委託	審査結果通知中	提出済	提出	表示	表示

- (2) 「入札書」画面が表示されます  
入札参加を希望する案件が表示されているか、確認してください。2

図6-2 電子入札システム 物品・委託 入札書提出

入札書提出

企業ID: 1221700192170100  
企業名称: テスト柏市01  
代表者氏名: 本社 太郎

入札金額: 円(税抜き) 3

くじ番号: 半角数字で桁をふりしてください 4

辞退理由: 5

辞退 6

3 入札金額を入力します。

4 くじ番号を入力します。

#### ワンポイント6-2 「辞退届」の提出

- ・電子入札システムで「競争参加資格確認申請書」を送信し、「競争参加資格確認通知書」を受取したにも関わらず辞退する場合は、「入札書」提出画面で、辞退理由欄に理由を入力し5,【辞退】ボタンをクリックして6, 辞退届を送信してください。
- ・「入札書」を提出した後は、「辞退届」を電子入札システムで提出できないので、紙の「辞退届」を提出してください。
- ・「辞退届」を提出した後は、「入札書」を電子入札システムでも紙でも提出できない(当該入札に参加できない)ので、「辞退届」を提出する前には十分に確認してください。

#### ワンポイント6-3 予定価格（最低制限価格）事前公表の案件について

- ・電子入札システム上は、予定価格を超える額、または最低制限価格未満の金額の入力も可能となっています。このため、予定価格や最低制限価格が事前公表されている案件は、入札書提出(入札金額の入力)前に、公告文で予定価格や最低制限価格をよく確認してください。

(3) 内訳書(内訳書.xls)を添付します。

「入札書」に添付する内訳書ファイルはあらかじめ様式をダウンロードしたうえで、必要事項を入力して保存しておきます。

図6-3 電子入札システム 物品・委託 入札書提出

入札書提出

企業ID: 1221700182170100  
企業名称: テスト船市01  
代表者氏名: 岸田 光郎

本件入札に関する入札説明書及び契約条件を熟知し下記の金額により入札いたします。

調達案件番号: 12217000402000402002014008901  
調達案件名称: テスト330 委託  
入札方式: 一般競争入札(千原集・事務器受託)・最低価格  
見積価格: ×  
入札執行回数: 1 回目  
入札金額: 1000000 円(税別)

1,000,000 円(税別)  
100万 円(税別)

＜し番号＞ 半角数字3桁で入力してください  
321

内訳書: 参照 (STEP1)  
添付資料追加 削除

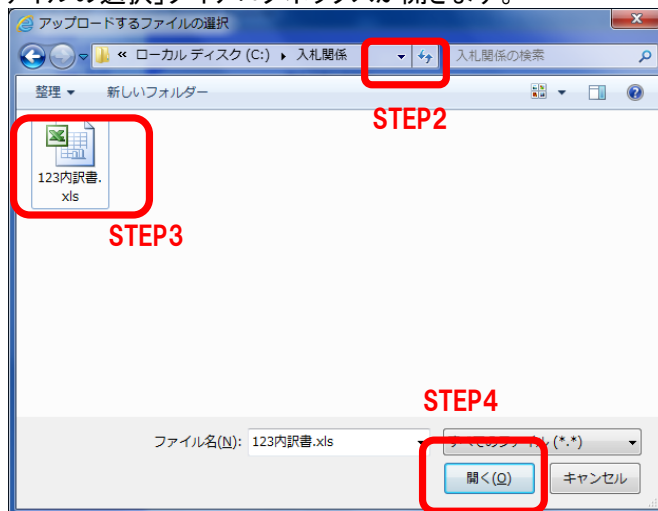
＜連絡先＞  
連絡先氏名: 1  
連絡先電話番号: 1  
連絡先FAX番号: 1  
連絡先メールアドレス: 10@.jp  
弊店様を提出する場合は記述してください。

提出内容確認 辞退 戻る

**STEP1** 【参照】をクリックします。

以下の手順では、ローカルディスク(C)の「入札関係」フォルダに「123内訳書.xls」という名前で保存しているファイルを添付する例で説明します。

「ファイルの選択」ダイアログボックスが開きます。



**STEP2** ▼ボタンをクリックして、ローカルディスク(C)を選択します。

**STEP3** 「入札関係」というフォルダをダブルクリックしてフォルダ内を表示させた後、「123内訳書.xls」ファイルをクリックして選択します。

**STEP4** 【開く】をクリックします。

「入札書提出」の画面に戻ります。



**STEP5** 【参照】ボタンの左側に、選択したファイルの保存場所が表示されていることを確認します。

**STEP6** 【添付資料追加】ボタンをクリックします。

#### ワンポイント6-4 添付ファイルの確認

・STEP5で、【参照】ボタンの左側の小さな枠の中にファイルの保存場所が全て表示されていない場合は、その枠の中をカーソルで右になぞることで、隠れている内容も確認することができます。

**STEP7** 内訳書に、添付した「内訳書」が表示されていることを確認します。  
添付した「内訳書」に誤りがある場合は、一度【戻る】ボタンをクリックして、  
入札金額の入力からやり直してください。

**STEP8** 全てのファイルを添付し、問題がなければ、【提出内容確認】ボタンをクリックします。

#### ワンポイント6-5 添付ファイルの確認 その2 【重要】

・平成25年度までの「柏市電子入札システム」では、入札書等の提出画面において、添付したファイルを「表示」させる機能がありましたが、平成26年度からのちば電子調達システムの電子入札システムではこの表示させる機能がありません。**間違った内訳書を添付しないよう十分な確認をお願いします。**

参考 内訳書の誤りの例：未入力の内訳書が添付されていたケース

内訳書のファイルをダウンロードして、内訳額等を入力したものの、その後保存しなかったため、未入力の内訳書が添付されていた事例があります。内訳書に必要な事項を入力した後は、必ず保存してください。また、内訳書はわかりやすい場所（デスクトップなど）に保存すると、添付する際に内訳書ファイルを探しやすくなります。さらに、保存する際に、他案件の内訳書と混在しないように、区別できる名前をつけることも誤りを防ぐ有効な手段です。（柏市では、公告時に掲載する際の内訳書のファイル名は、「3桁の案件番号＋内訳書及び調査票.xls」という名前にしています）

#### ワンポイント6-6 添付ファイルの数について

・「入札書」に添付できるファイルの数は**1個まで**、ファイル容量は3MB（メガバイト）までです。

#### ワンポイント6-7 添付ファイルの種類

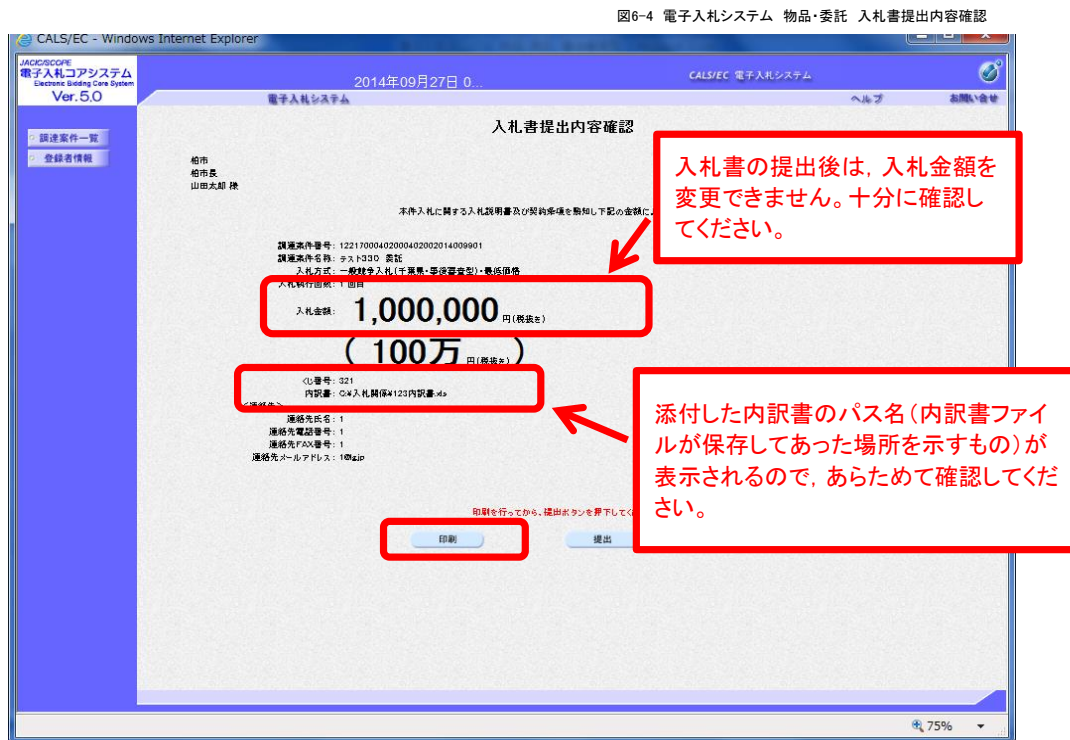
・「入札書」に添付するファイルは次のとおりです。

(1) 内訳書.xls

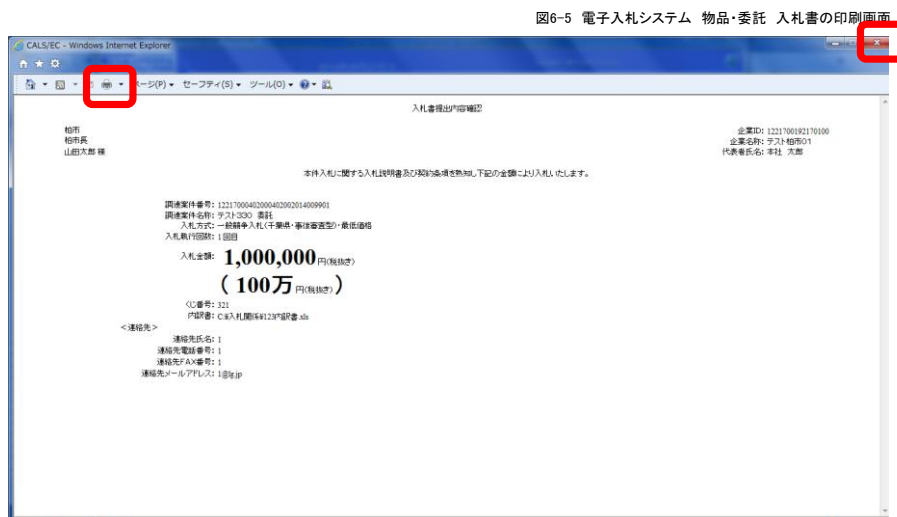


(4) 「入札書」の提出前に印刷します。

添付した「内訳書」に間違いがないかどうかを確認した後、【印刷】ボタンをクリックしてください。



(5) 「入札書」の印刷用の画面が開くので、【印刷】ボタンをクリックして印刷します。  
印刷後、右上の【×】をクリックして印刷用画面を閉じます。



- (6) 印刷後、「入札書」を提出します。  
 【提出】ボタンをクリックすると、提出しますがよろしいですか？と聞いてくるので  
 【OK】をクリックしてください。

図6-6 電子入札システム 物品・委託 入札書提出内容確認

入札書提出内容確認

柏市  
柏市長  
山田太郎 様

企業ID: 1221700182170100  
企業名: テスト柏市01  
代表者氏名: 本社 太郎

本件入札に関する入札説明書及び契約条件を熟知し下記の金額により入札いたします。

調達案件番号: 12217000402000402002014009801  
調達案件名: テスト030 委託  
入札方式: 一般競争入札(千原票・事務器受取)・最低価格  
入札執行回数: 1 回目

入札金額: **1,000,000** 円(税別)  
**( 100万 )** 円(税別)

＜し番号＞ 321  
内訳書: 04入札開標#123内訳書.xls

＜連絡先＞  
 連絡先氏名: 1  
 連絡先電話番号: 1  
 連絡先FAX番号: 1  
 連絡先メールアドレス: 1@a.jp

印刷を行ってから、提出ボタンを押下してください

印刷 提出 戻る

Web ページからのメッセージ

入札書を提出しますがよろしいですか？

OK キャンセル

- (7) 「入札書」を提出すると、「入札書送信完了」画面が表示されます。  
 【調達案件一覧】ボタンをクリックしてください。

図6-7 電子入札システム 物品・委託 入札書送信完了

入札書送信完了

入札書は正常に送信されました。

調達案件一覧

- (8) 「調達案件一覧」画面が表示されます。  
「入札書」の提出が完了すると、入札書欄に【提出済】ボタンが現れます。

図6-8 電子入札システム 物品・委託 調達案件一覧(提出後)

図6-8は、電子入札システム（物品・委託）の「調達案件一覧」画面（提出後）のスクリーンショットです。画面の上部には「CAL/EC 電子入札システム」のロゴとバージョン情報（Ver. 5.0）が表示されています。中央には「調達案件一覧」のタイトルと、検索条件を設定するためのフォームがあります。左側には「調達案件一覧」のメニューがあり、「登録者情報」も表示されています。右側には「ヘルプ」や「お問い合わせ」のリンクがあります。画面下部には、検索結果の一覧が表示されています。この一覧には、No、WTO、調達案件名称、進捗状況、参加申請書/技術資料、入札書/見積書、通知書、状況確認の各項目があります。入札書/見積書の列には、「提出済」というボタンが表示されています。このボタンは、図中の赤い枠で囲まれています。

No	WTO	調達案件名称	進捗状況	参加申請書 技術資料	入札書/ 見積書	通知書	状況確認
1		テスト330 委託	審査結果通知中	提出済	提出済	表示	表示



## 7. 「入札書受付票」の受理

「入札書」を提出すると、柏市から「入札書受付票」が発行されます。

- (1) 「入札状況一覧」画面を開きます。  
「入札書」を提出した案件を表示させます。

通知書の【表示】ボタンをクリックします。

図7-1 電子入札システム 物品・委託 調達案件一覧(参照前)

No.	WTO	調達案件名称	進捗状況	参加申請者 / 技術資料	入札書/ 見積書	通知書	状況確認
1	○	事務用机サイズA〇〇1	入札書/ 見積書受付中	提出済 (提出済)	提出済	表示 (非参加者)	表示

- (2) 「通知書一覧」が表示されます。【入札書受付票】をクリックします。

図7-2 電子入札システム 物品・委託 通知書一覧

案件No.	通知書名	通知書発行日付	通知書確認
1	入札書受付票	平成23年02月09日 (金) 19時00分	未参照
	競争参加資格確認通知書	平成23年02月09日 (金) 19時46分	参照済
	競争参加資格確認申請書受付票	平成23年02月09日 (金) 19時46分	参照済

## ワンポイント7-1 「入札書受付票」

・「入札書受付票」は、自動的に発行されます。

## ワンポイント7-2 「到着のお知らせ」メール

・「入札書受付票」を発行した際には、「入札書受付票到着のお知らせ」メールを送信します。

## 8. 「入札締切通知書」の受理

入札締切日時を過ぎ、入札を締め切ると、柏市から「入札締切通知書」が発行されます。

- (1) 「入札状況一覧」画面を開きます。  
「入札書」を提出した案件を表示させます。

通知書の【表示】ボタンをクリックします。

図8-1 電子入札システム 物品・委託 調達案件一覧

No.	WTO	調達案件名称	進捗状況	参加申請書 技術資料	入札書/ 見積書	通知書	状況確認
1	○	事務用机サイズ大〇〇1	入札書/ 見積書締切	提出済	提出済	表示 未参加(無)	表示

- (2) 「通知書一覧」が表示されます。【入札締切通知書】をクリックします。

図8-2 電子入札システム 物品・委託 通知書一覧

実行日数	通知書名	通知書実行日時	通知書確認
1	入札締切通知書	平成23年02月09日 (日) 11時00分	未参加
	入札書交付書	平成23年02月09日 (日) 11時00分	参加済
	開金参加保証金返還通知書	平成23年02月09日 (日) 11時00分	参加済
	開金参加保証金返還金請求書	平成23年02月09日 (日) 11時00分	参加済

## ワンポイント8-1 「入札締切通知書」

- ・入札締切日時を過ぎた後、柏市から「入札締切通知書」が発行されます。

## ワンポイント8-2 「到着のお知らせ」メール

- ・「入札締切通知書」を発行した際には、「入札締切通知書到着のお知らせ」メールを送信します。

- (3) 「入札締切通知書」が表示されます。【印刷】をクリックすると、「締切通知書」を印刷することができます。  
【戻る】をクリックすると、「通知書一覧」に戻ります。

図8-3 電子入札システム 物品・委託 入札締切通知書

2012年04月21日 18時53分 CALS/EC 電子入札システム

入札情報サービス 電子入札システム 検索機能 説明要求 ヘルプ お問い合わせ

企業ID: 1200000010003200  
企業名称: 工事〇〇1テスト業者(株)  
代表者氏名: 工事〇〇1テスト業者代表者 様

平成24年02月10日  
千葉県  
知事  
担当官 太郎

### 入札締切通知書

下記の案件について下記の日時に入札を締切りました。

記

調達案件番号: 120000001180118040020110001-00  
調達案件名称: 建設工事〇〇1  
入札執行回数: 1回目  
入札締切発行日時: 平成24年02月10日 18時14分  
開札予定日時: 平成24年02月10日 18時10分

**印刷** 保存 戻る

- (4) 一度、参照した通知書は「参照済」と表示されます。

図8-4 電子入札システム 物品・委託 通知書一覧(参照後)

2011年02月09日 18時22分 CALS/EC 電子入札システム

電子入札システム Ver.5.0

### 通知書一覧

執行回数	通知書名	通知書発行日時	通知書確認
1	入札締切通知書	平成23年02月09日 (水) 18時20分	<b>参照済</b>
	入札書受付票	平成23年02月09日 (水) 19時00分	参照済

通知書名	通知書発行日時	通知書確認
競売参加決定候補印通知書	平成23年02月09日 (水) 18時46分	参照済
競売参加決定候補印申請受付票	平成23年02月09日 (水) 18時45分	参照済

戻る

## 9. 「落札通知書」の受理

開札執行し、落札者が決定すると、柏市から「落札通知書」が発行されます。

- (1) 「調達案件一覧」画面を開きます。  
「入札書」を提出した案件を表示させます。

通知書の【表示】ボタンをクリックします。

図9-1 電子入札システム 物品・委託 調達案件一覧

No.	WTO	調達案件名称	進捗状況	参加申請書 技術資料	入札書/ 見積書	通知書	状況確認
1	○	事務用机サイズA〇〇1	結果通知書発行済	提出済	提出済	表示 (未参加者)	表示

- (2) 「通知書一覧」が表示されます。【落札通知書】をクリックします。

図9-2 電子入札システム 物品・委託 通知書一覧

発行日時	通知書名	通知書発行日時	通知書確認
1	入札通知書	平成23年02月09日 08:19時06分	済
	入札通知書	平成23年02月09日 08:19時20分	済
	入札書発行済	平成23年02月09日 08:19時00分	済

### ワンポイント9-1 「落札通知書」

- ・開札執行後、落札者が決定した場合は、柏市から「落札通知書」が発行されます。(落札者以外の入札参加者にも発行されます)

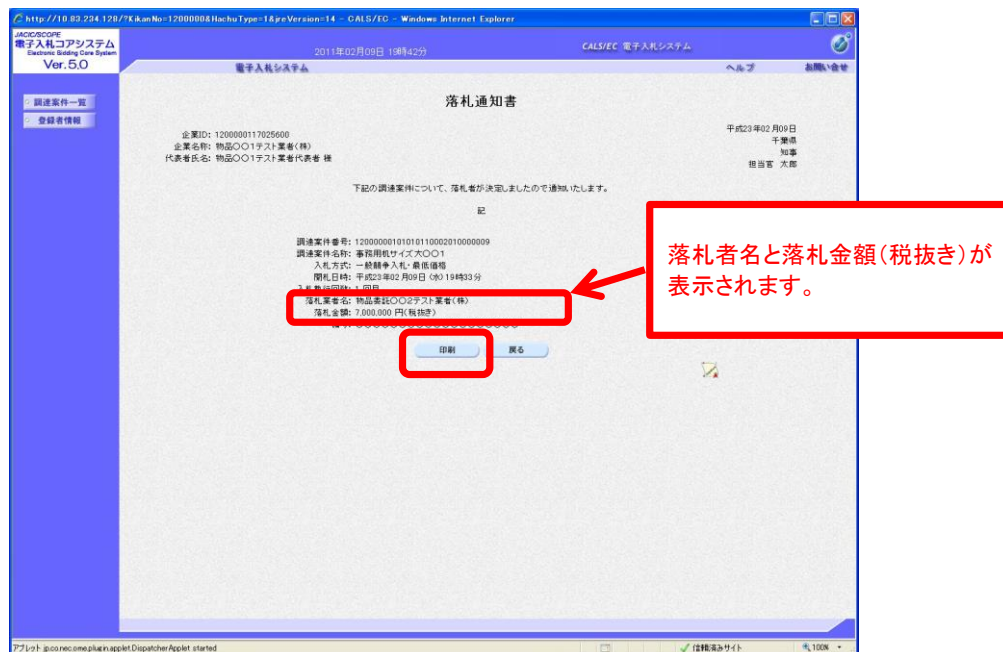
### ワンポイント9-2 「到着のお知らせ」メール

- ・「落札通知書」を発行した際には、「落札通知書到着のお知らせ」メールを送信します。



- (3) 「落札通知書」が表示されます。  
 【印刷】をクリックすると、「落札通知書」を印刷することができます。  
 【戻る】をクリックすると、「通知書一覧」に戻ります。

図8-3 電子入札システム 物品・委託 落札通知書



### ワンポイント9-3 「落札通知書」

- ・電子入札システム内では、落札者名と落札金額のみ確認することができます。
- ・案件の応札者名や入札金額は、柏市入札情報ホームページの「入札結果情報」のページで確認いただけます。(原則として、開札日が属する週の翌週の火曜日までに公表します)

- (4) 一度、参照した通知書は「参照済」と表示されます。

図8-4 電子入札システム 物品・委託 通知書一覧(参照後)



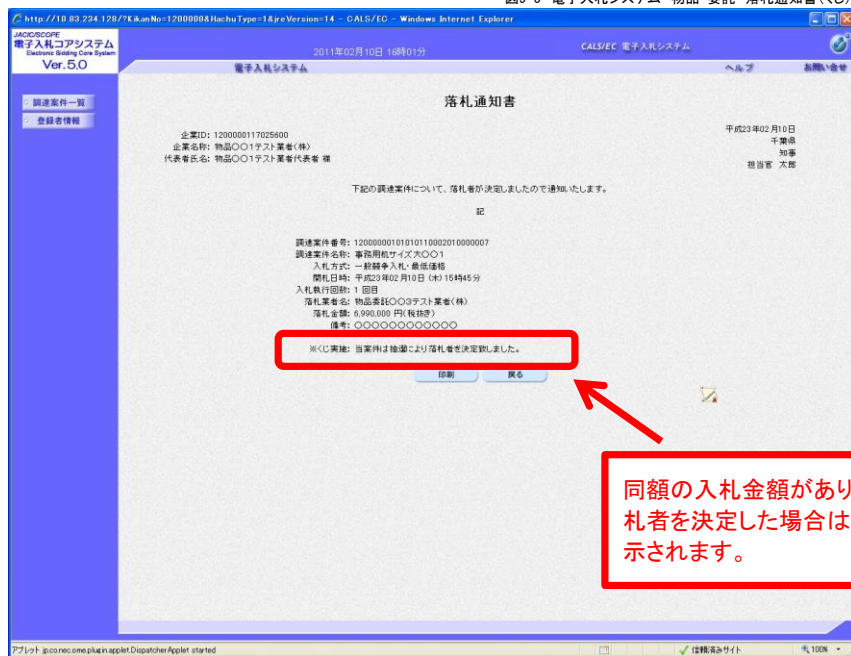


## (5) その他の通知書について

通知書の確認方法は「落札通知書」と同様に、通知書一覧から表示させます。  
すべての通知書に対して「到着のお知らせメール」が送信されます。

## 落札通知書（くじ）

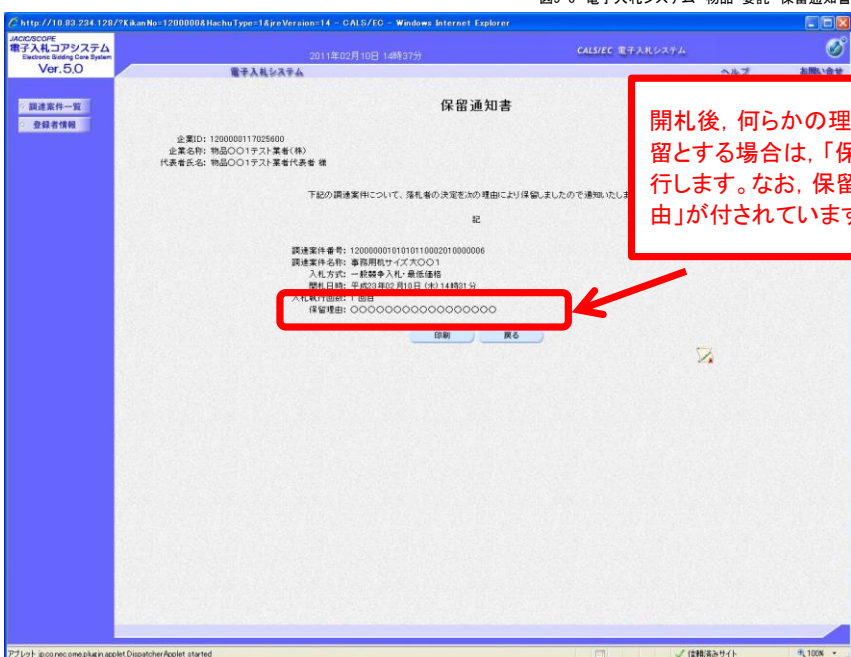
図9-5 電子入札システム 物品・委託 落札通知書(くじ)



同額の入札金額があり、くじにより落札者を決定した場合は、このように表示されます。

## 保留通知書

図9-6 電子入札システム 物品・委託 保留通知書



開札後、何らかの理由でいったん保留とする場合は、「保留通知書」を発行します。なお、保留通知書には「理由」が付されています。

## 再入札通知書

図9-7 電子入札システム 物品・委託 再入札通知書

企業ID: 1200000117025600  
企業名称: 物品○○1テスト業者(株)  
代表者氏名: 物品○○1テスト業者代表者 様

平成23年02月10日 11時52分

再入札通知書

下記の調達案件について、再入札を実施いたします。再入札締切時刻までに入札書を提出してください。参加する  
者を通知いたします。

記

調達案件番号: 1200000010101010002010000004  
調達案件名称: 物品○○1テスト業者(株)

入札方式: 一般競争入札・最低価格

再入札書受付開始日時: 平成23年02月10日 (木) 11時00分  
再入札書受付締切日時: 平成23年02月10日 (木) 13時15分  
開札日時: 平成23年02月10日 (木) 13時16分  
最低金額: 7,010,000 円(税別)

印刷 戻る

複数の応札者の入札金額が予定価格の範囲内で同額となった場合等は、再入札(再度入札)を行います。再入札になった場合は、再入札の対象業者のみに対して、再入札通知書を発行します。

再入札通知書には、再入札の日時や、入札最低金額が示されているので、十分に確認してから、入札書を提出してください。

## ワンポイント9-4 再入札（再度入札）について

・再入札(再度入札)の対象となった応札者には、柏市からメールまたは電話等で連絡します。

## 10. 入札結果の照会

柏市(契約課)が発注する制限付き一般競争入札の入札結果は、すべて柏市入札情報に掲載します。

### ワンポイント10-1 入札結果について

- ・原則として、開札日が属する週の翌週の火曜日までに公表します。(ただし、同一開札日の案件は一括して公表処理を行う関係から、再度入札や低入札価格調査等を実施することになった案件が含まれるときは、公表が遅れる場合があります)
- ・ちば電子調達システムの「入札情報サービス」の入札結果には、結果を掲載しませんので、あらかじめ御了承ください。

### ワンポイント10-2 水道部の入札結果情報

水道部が発注した制限付き一般競争入札(電子入札)等の入札結果は、水道部入札情報のページに掲載します。

(1) 柏市入札情報トップページを開いて、画面の下方へ移動します。

(2) メニューの【入札等結果情報】をクリックします。

(3) 入札等結果情報の画面が開きます。

図10-1 入札結果情報

柏市入札情報

入札結果情報一覧  
[この入札結果について](#)

※旧沼南町の入札結果はこちらから参照できます→ [旧沼南町入札結果](#)

▼入札結果情報の検索(年度・区分・業種を選び、「表示」ボタンをクリックしてください)

年 度 令和元年度 区 分 工事 業 種 すべて 表示件数 10 1

表示順序 開札日順

↓表示

▼入札結果情報一覧 該当 120件 (現在1件目～10件目を表示しています)

開札日	件 名	業種名	落札者名	契約金額(税込み)	工事成績(点)	宛注部署
8月 1日	<a href="#">設置工事(建築工事)</a> 2	建築一式工事	工務店 3	82,500,000円		課
8月 1日	<a href="#">植設工事</a>	土木一式工事	建設	28,691,300円		課
8月 1日	<a href="#">設置工事(建築工事)</a>	建築一式工事	工務店	82,500,000円		課
8月 1日	<a href="#">植設工事</a>	土木一式工事	建設	28,691,300円		課
8月 1日	<a href="#">設置工事(建築工事)</a>	建築一式工事	工務店	82,500,000円		課
8月 1日	<a href="#">植設工事</a>	土木一式工事	建設	28,691,300円		課
8月 1日	<a href="#">設置工事(建築工事)</a>	建築一式工事	工務店	82,500,000円		課
8月 1日	<a href="#">植設工事</a>	土木一式工事	建設	28,691,300円		課
8月 1日	<a href="#">設置工事(建築工事)</a>	建築一式工事	工務店	82,500,000円		課
8月 1日	<a href="#">植設工事</a>	土木一式工事	建設	28,691,300円		課

表示ページ 1 ページ目

- 1 年度、区分(工事、測量等、物品、委託)、業種で絞り込みできます。表示件数も設定できます。表示条件の設定後、【表示】ボタンをクリックしてください。
- 2 件名をクリックすると、入札参加業者の入札金額等が確認できます。
- 3 落札業者名や契約金額が表示されます。

#### ワンポイント10-3 入札結果 その他について

- ・電子入札(制限付き一般競争入札)以外の、紙入札(指名競争入札)等の結果もすべて掲載します。
- ・ちば電子調達システムへの移行の影響で、平成26年度の案件の途中から、工事や物品などの区分に変更があります。